

RELATÓRIO MENSAL DE ATIVIDADES

Competência: **janeiro** | 2024

Referente ao processo de recuperação judicial n.º 0027761-31.2023.8.16.0017, ajuizado por **Construserv Serviços Gerais Ltda.**, em trâmite perante a 2ª Vara Cível de Maringá, Estado do Paraná.



SUMÁRIO

I. ESCOPO DO PRESENTE TRABALHO	3
II. ESTRUTURA DA DEVEDORA E QUADRO DE COLABORADORES	3
III. CRONOGRAMA PROCESSUAL.....	4
IV. COMPOSIÇÃO DO PASSIVO.....	6
V. INFORMAÇÕES E ANÁLISES CONTÁBEIS-FINANCEIRAS.....	7
VI. INFORMAÇÕES ADICIONAIS	16
VII. CONCLUSÃO	17

Av. Dr. Gastão Vidigal, 851 – sl. 04, Jardim Aclimação, Maringá-PR.

(44) 3225-9433 | contato@auxiliaconsultores.com.br



I. ESCOPO DO PRESENTE TRABALHO

Trata-se o presente documento de Relatório Mensal de Atividade, elaborado nos termos do art. 22, II, "c" e "h", da Lei 11.101/2005, lastreado na documentação contábil e financeira fornecida pela devedora **Construserv Serviços Gerais Ltda.**, cuja atuação no mercado é voltada ao atendimento de usinas hidrelétricas situadas em todo o Brasil e consiste na elaboração de projetos de segurança para barragens, instalação de equipamentos de monitoramento e no acompanhamento destes equipamentos, a fim de prevenir situações de risco. Na sede da empresa, localizada na cidade de Maringá (PR), se constata atividade voltada à análise laboratorial e elaboração de laudos realizados a partir de amostras de materiais coletados nas regiões das usinas hidrelétricas.

II. ESTRUTURA DA DEVEDORA E QUADRO DE COLABORADORES

A estrutura societária e administrativa da Devedora, no mês de **janeiro/24**, é assim composta:

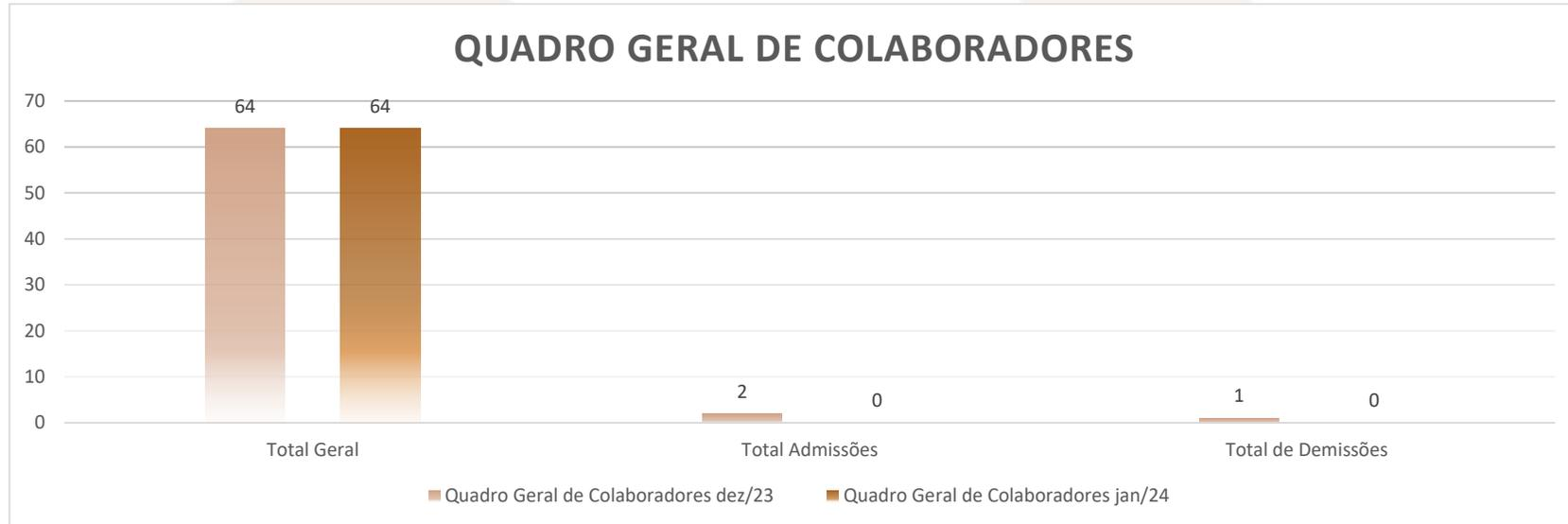
ENDEREÇO FORMAL	ADMINISTRADOR FORMAL	FILIAIS
Rua Erondino Antônio Pinhata, 1053, barracão 01, Maringá/PR	Tiago Marins Alcamim	Não

Av. Dr. Gastão Vidigal, 851 – sl. 04, Jardim Aclimação, Maringá-PR.

(44) 3225-9433 | contato@auxiliaconsultores.com.br



Com base nas informações prestadas pelo representante da Devedora, constatou-se que no mês de **janeiro/24** haviam 64 colaboradores em atividade, sendo 64 formalmente vinculados à Sociedade – 63 trabalhadores (CLT) e 1 colaborador autônomo. No mês de referência não houveram admissões e demissão:



III. CRONOGRAMA PROCESSUAL

Data Prevista	Data da Ocorrência	Evento	Mov.	Lei nº 11.101/2005
---------------	--------------------	--------	------	--------------------

Av. Dr. Gastão Vidigal, 851 – sl. 04, Jardim Aclimação, Maringá-PR.

(44) 3225-9433 | contato@auxiliaconsultores.com.br



10/11/2023	Ajuizamento do pedido de RJ	1	-
16/11/2023	Deferimento do Processamento da RJ	19	Art. 52
23/11/2023	Termo de Compromisso da Administradora Judicial	33	Art. 33
30/11/2023	Envio de correspondência aos Credores		Art. 22, I, a
18/12/2023	Publicação de Edital: Deferimento do Processamento da RJ com lista de credores	87	Art. 52, § 1º
05/02/2024 ¹	Prazo final para apresentação das Habilitações/Divergências administrativas		Art. 7º, § 1º
26/01/2024	Apresentação do Plano de Recuperação Judicial	103	Art. 53
	Apresentação da Relação de Credores do AJ		Art. 7º, § 2º
	Publicação do Edital: Lista de Credores do AJ		Art. 7º, § 2º
	Prazo final para apresentação das Impugnações Judiciais		Art. 8º
	Publicação do Edital: Aviso do PRJ		Art. 53
	Prazo final para apresentação de objeções ao Plano de Recuperação Judicial		Art. 55

¹ Uma vez que a veiculação do edital do art. 52, §1º da Lei 11.101/2005 se deu em data de 15/12/2023, consideramos como data de sua publicação o dia 08/01/2024 (retorno do expediente forense), com início do prazo em 22/01/2024.

Av. Dr. Gastão Vidigal, 851 – sl. 04, Jardim Aclimação, Maringá-PR.

(44) 3225-9433 | contato@auxiliaconsultores.com.br



		Publicação do Edital: Convocação AGC		Art. 36
		Assembleia Geral de Credores - 1ª Convocação		Art. 37
		Assembleia Geral de Credores - 2ª Convocação		Art. 37
02/04/2024 ²		Encerramento do Período de Suspensão		Art. 6º, § 4º

IV. COMPOSIÇÃO DO PASSIVO

A situação do passivo ora apresentada é aquela decorrente da relação de credores que instruiu o pedido de recuperação judicial e foi veiculada no Edital previsto no art. 52º, §1º, da Lei 11.101/2005, desta feita, os valores e classificações constantes na tabela ao lado são aqueles atribuídas pelas Devedoras:

Natureza atribuída	Total por natureza atribuída
Classe I - Trabalhista	R\$ 776.220,32
Classe III - Quirografário	R\$ 11.283.936,95
Classe IV – ME e EPP	R\$ 1.536.468,52

² Para o cômputo do prazo levou-se em consideração a data do deferimento do processamento da recuperação judicial, que se deu em 16/11/2023 (ev. 19)



V. INFORMAÇÕES E ANÁLISES CONTÁBEIS-FINANCEIRAS

Inicialmente, cumpre esclarecer que as informações ora relatadas foram fornecidas pelas Devedoras por meio da Escrituração Contábil, Contas e Demonstrativos Mensais, na forma do art. 52, IV, da LREF, respondendo estas por sua conformidade e genuinidade.

ATIVO: No que toca ao ativo da Devedora em análise, cujo saldo total no mês de **janeiro de 2024** foi de R\$ 24,192 milhões, a evolução entre os meses de novembro, dezembro e **janeiro de 2024**, pode ser melhor identificada na tabela abaixo, subdividida entre o (i) ativo circulante e o (ii) ativo não circulante:

BALANÇO PATRIMONIAL (ATIVO)

CONSTRUSERV SERVIÇOS GERAIS LTDA

BALANÇO PATRIMONIAL (Valores expresso em milhares de reais)	nov/23			dez/23			jan/24		
	R\$	AV	AH	R\$	AV	AH	R\$	AV	AH
ATIVO	26.013,09	100,0%	32,3%	26.519,77	100,0%	1,9%	24.192,12	100,0%	-8,8%
ATIVO CIRCULANTE	22.243,95	85,5%	40,6%	22.837,41	86,1%	2,7%	20.642,21	85,3%	-9,6%
Caixa e Equivalente de Caixa	179,91	0,7%	318,5%	279,46	1,1%	55,3%	876,22	3,6%	213,5%
Clientes (Duplicatas a Receber)	8.027,19	30,9%	-2,9%	8.883,81	33,5%	10,7%	4.613,28	19,1%	-48,1%
Outros Créditos	7.971,11	30,6%	6,1%	7.669,09	28,9%	-3,8%	9.113,17	37,7%	18,8%
Despesas Antecipadas	6.065,74	23,3%	100,0%	6.005,05	22,6%	100,0%	6.039,54	25,0%	0,6%
ATIVO NÃO CIRCULANTE	3.769,15	14,5%	-1,6%	3.682,36	13,9%	-2,3%	3.549,90	14,7%	-3,6%
Investimentos	54,38	0,2%	0,1%	46,87	0,2%	-13,8%	46,81	0,2%	-0,1%
Imobilizados Operacional	3.714,77	14,3%	-1,6%	3.635,49	13,7%	-2,1%	3.503,09	14,5%	-3,6%

Fonte: Balanços Patrimoniais e Balancetes de Verificação fornecidos pela Recuperanda

Av. Dr. Gastão Vidigal, 851 – sl. 04, Jardim Aclimação, Maringá-PR.

(44) 3225-9433 | contato@auxiliaconsultores.com.br



Graficamente, a evolução do (i) ativo circulante, cujo saldo total no mês de **janeiro de 2024** foi de R\$ 20,642 milhões, poderá ser melhor visualizada no esquema ao lado, o qual engloba as principais contas que o compõem, quais sejam:

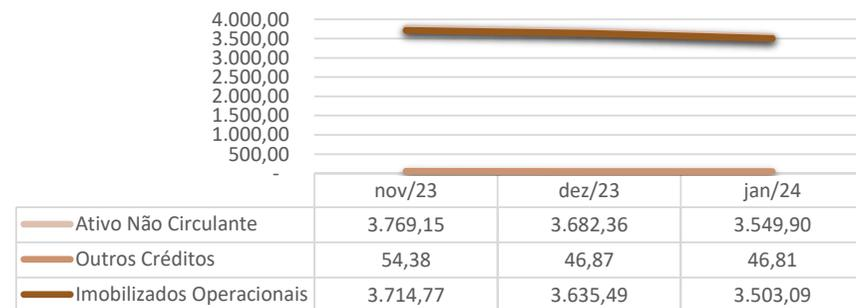
a) *Caixa e equivalentes de caixa*, onde estão relacionadas as contas correntes bancárias da Devedora e as aplicações financeiras; b) *Clientes*; c) *Outros créditos*; e, d) *Despesas Antecipadas*.

Evolução das Contas do Ativo Circulante



Já o (ii) ativo não circulante, que no mês de **janeiro de 2024** apresentou saldo total de R\$ 3,549 milhões, está composto pelo a) *imobilizado operacional*, representado por bens e direitos que a Devedora adquiriu para manter suas atividades; e, b) *Outros créditos*:

Evolução Contas do Ativo Não Circulante



Av. Dr. Gastão Vidigal, 851 – sl. 04, Jardim Aclimação, Maringá-PR.

(44) 3225-9433 | contato@auxiliaconsultores.com.br



PASSIVO: No que toca ao passivo da Devedora em análise, cujo saldo total no mês de **janeiro de 2024** foi de R\$ 24,192 milhões, a evolução entre os meses de novembro, dezembro e **janeiro de 2024** pode ser melhor identificada na tabela abaixo, subdividida entre o (i) passivo circulante; (ii) passivo não circulante; e, (iii) patrimônio líquido:

BALANÇO PATRIMONIAL (PASSIVO)

CONSTRUSERV SERVIÇOS GERAIS LTDA

BALANÇO PATRIMONIAL (Valores expresso em milhares de reais)	nov/23			dez/23			jan/24		
	R\$	AV	AH	R\$	AV	AH	R\$	AV	AH
PASSIVO	26.013,09	100,0%	32,3%	26.519,77	100,0%	32,3%	24.192,12	100,0%	-8,8%
PASSIVO CIRCULANTE	10.423,21	40,1%	-13,3%	10.394,45	40,1%	-13,3%	9.120,09	37,7%	-12,3%
Empréstimos e Financiamentos	332,45	1,3%	-80,4%	332,45	1,3%	-80,4%	78,34	0,3%	-76,4%
Fornecedores	6.373,87	24,5%	1,0%	6.368,70	24,5%	1,0%	5.275,41	21,8%	-17,2%
Obrigações Tributárias	1.255,41	4,8%	2,5%	1.310,45	4,8%	2,5%	1.355,39	5,6%	3,4%
Obrigações Trabalhistas e Previdenciárias	1.089,43	4,2%	-22,7%	1.000,59	4,2%	-22,7%	1.085,74	4,5%	8,5%
Outras Obrigações	1.372,04	5,3%	-0,4%	1.382,27	5,3%	-0,4%	1.325,20	5,5%	-4,1%
PASSIVO NÃO CIRCULANTE	17.153,94	65,9%	109,7%	17.153,94	65,9%	109,7%	16.820,56	69,5%	-1,9%
Empréstimos e Financiamentos	4,37	0,0%	-99,9%	4,37	0,0%	-99,9%	4,37	0,0%	0,0%
Outras Obrigações	426,46	1,6%	-14,0%	426,46	1,6%	-14,0%	62,98	0,3%	-85,2%
Obrigações Fiscais	3.156,58	12,1%	0,0%	3.156,58	12,1%	0,0%	3.156,58	13,0%	0,0%
Plano de Recuperação Judicial	13.566,53	52,2%	100,0%	13.566,53	52,2%	100,0%	13.596,63	56,2%	0,2%
PATRIMÔNIO LÍQUIDO	- 1.564,06	-6,0%	187,4%	- 1.028,62	-6,0%	187,4%	- 1.748,53	-7,2%	70,0%
Capital Social	500,00	1,9%	0,0%	500,00	1,9%	0,0%	500,00	2,1%	0,0%
Prejuízos Acumulados	- 2.064,06	-7,9%	97,7%	- 1.528,62	-7,9%	97,7%	- 2.248,53	-9,3%	47,1%

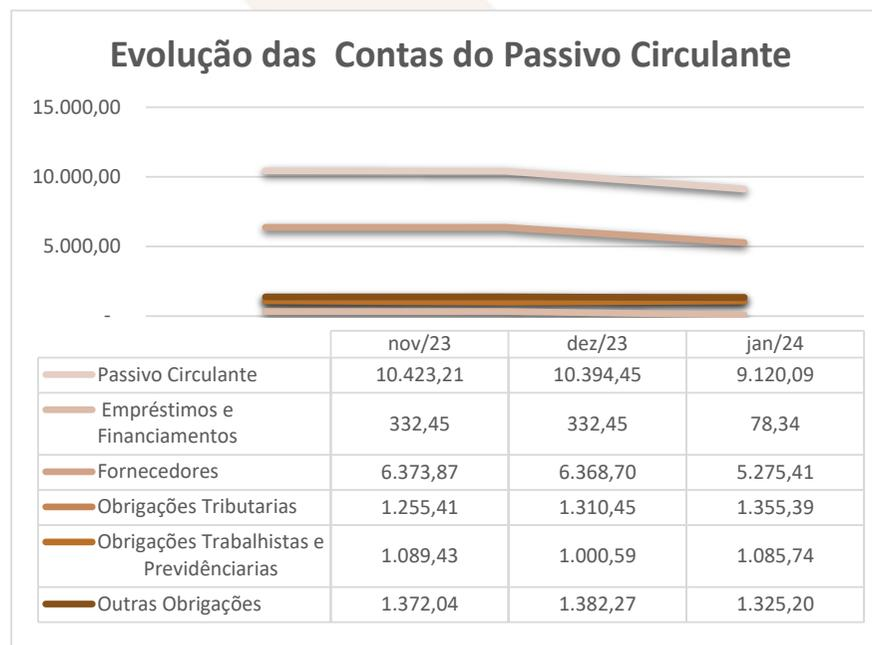
Fonte: Balanços Patrimoniais e Balançetes de Verificação fornecidos pela Recuperanda

Av. Dr. Gastão Vidigal, 851 – sl. 04, Jardim Aclimação, Maringá-PR.

(44) 3225-9433 | contato@auxiliaconsultores.com.br



Graficamente, a evolução do (i) passivo circulante, cujo saldo total no mês de **janeiro de 2024** foi R\$ 9,120 milhões, poderá ser melhor visualizada no esquema ao lado, o qual engloba as principais contas que o compõem, quais sejam: a) *Empréstimos e financiamentos*; b) *Fornecedores*; c) *Obrigações fiscais*, representadas pelo débito tributário que a Devedora possui junto ao fisco Federal, Municipal e sindicatos; d) *Obrigações trabalhistas e previdenciárias*; e) *Outras Obrigações*.

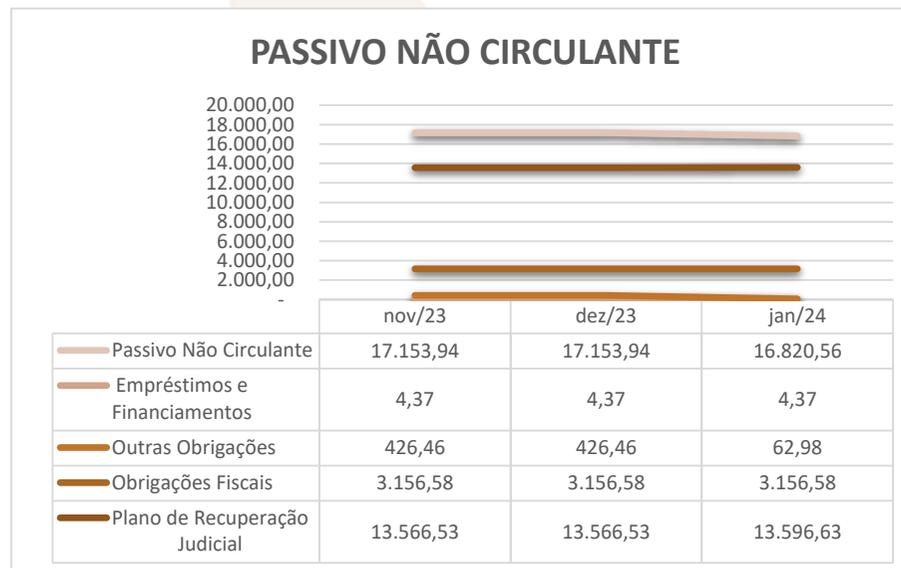


Av. Dr. Gastão Vidigal, 851 – sl. 04, Jardim Aclimação, Maringá-PR.

(44) 3225-9433 | contato@auxiliaconsultores.com.br



Ainda, o (ii) passivo não circulante, que no mês de **janeiro de 2024** apresentou saldo total de R\$ 16,820 milhões, composto pelas contas: a) *empréstimos e financiamentos*; b) *outras obrigações*; c) *obrigações fiscais* e; d) *plano de recuperação judicial*:

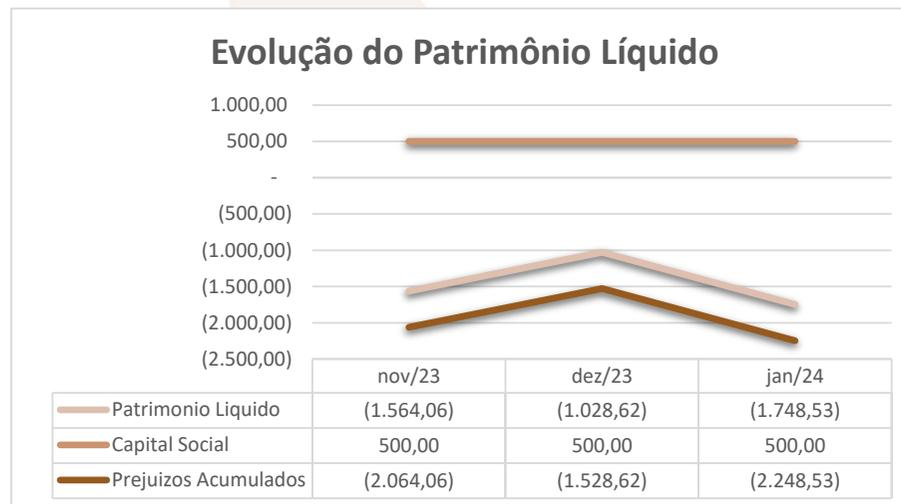


Av. Dr. Gastão Vidigal, 851 – sl. 04, Jardim Aclimação, Maringá-PR.

(44) 3225-9433 | contato@auxiliaconsultores.com.br



Já o (iii) patrimônio líquido, que no mês de **janeiro de 2024** apresentou saldo total de R\$ 1,748 milhões negativos, está composto pelas contas: a) *Capital social*, formada por recursos que os sócios cotistas integralizaram na empresa; e, b) *Lucro ou prejuízo acumulado*, representada pelos resultados que a Devedora vem apurando desde a sua constituição, descontados os lucros distribuídos. Veja-se o esquema abaixo:



DEMONSTRAÇÃO DE RESULTADO DO EXERCÍCIO “DRE”: Quanto a “DRE” da Devedora em análise, formado por (i) receita operacional bruta; (ii) custos totais; e, (iii) lucro ou prejuízo do período, sua evolução entre os meses de novembro, dezembro e **janeiro de 2024** pode ser melhor identificada na tabela abaixo:

Nota: A análise horizontal (AH) na DRE janeiro/24 apresenta variação negativa comparada com o mês de dezembro/23, devido ao fato, que na DRE dezembro/23 estão os valores acumulado do período janeiro/23 a dezembro/23.

Av. Dr. Gastão Vidigal, 851 – sl. 04, Jardim Aclimação, Maringá-PR.

(44) 3225-9433 | contato@auxiliaconsultores.com.br



DEMONSTRATIVO DO RESULTADO DO PERÍODO

CONSTRUSERV SERVIÇOS GERAIS LTDA

DEMONSTRATIVO DE RESULTADO (Valores expresso em milhares de reais)	nov/23			dez/23			jan/24		
	R\$	AV	AH	R\$	AV	AH	R\$	AV	AH
Receita Operacional Bruta	20.249,54	100,0%	5,95%	22.227,77	100,0%	9,77%	1.787,71	100,0%	-91,96%
Deduções	-4.120,82	-20,4%	3,79%	-4.302,11	-19,4%	4,40%	-288,47	-16,1%	-93,29%
RECEITA LIQUIDA	16.128,72	79,6%	6,52%	17.925,66	80,6%	11,14%	1.499,24	83,9%	-91,64%
Custos dos Produtos e Mercadorias Vendidas	-9.238,52	-45,6%	19,22%	-9.686,71	-43,6%	4,85%	-853,59	-47,7%	-91,19%
RESULTADO BRUTO	6.890,19	34,0%	-6,79%	8.238,95	37,1%	19,57%	645,65	36,1%	-92,16%
Despesas Operacionais	-9.121,08	-45,0%	7,60%	-9.571,62	-43,1%	4,94%	-861,85	-48,2%	-91,00%
De Vendas	-9,22	0,0%	0,00%	-9,22	0,0%	0,00%	0,00	0,0%	-100,00%
Administrativas	-6.982,97	-34,5%	9,01%	-7.372,97	-33,2%	5,59%	-754,63	-42,2%	-89,76%
Tributárias	-141,68	-0,7%	-0,07%	-142,03	-0,6%	0,25%	-28,19	-1,6%	-80,15%
Depreciação e Amortização	-536,06	-2,6%	9,45%	-582,33	-2,6%	8,63%	-46,27	-2,6%	-92,05%
Resultado Financeiro	-1.547,15	-7,6%	1,39%	-1.561,07	-7,0%	0,90%	-34,29	-1,9%	-97,80%
Resultado não Operacional	96,00	-2,3%	0,00%	96,00	-2,2%	0,00%	1,54	-0,5%	-98,40%
RESULTADO ANTES IRPJ E CSLL	-2.230,89	-11,0%	105,75%	-1.332,67	-6,0%	-40,26%	-216,20	-12,1%	-83,78%
Provisão CSLL	0,00	0,0%	0,00%	-90,27	-0,4%	0,00%	0,00	0,0%	0,00%
Provisão IRPJ	0,00	0,0%	0,00%	-244,76	-1,1%	0,00%	0,00	0,0%	0,00%
RESULTADO DO EXERCÍCIO	-2.230,89	-11,0%	105,75%	-1.667,70	-7,5%	-25,24%	-216,20	-12,1%	-87,04%
EBITDA	-147,67	-0,7%	-115,85%	810,73	3,6%	-649,01%	-135,64	-7,6%	-116,73%

Fonte: Balanços Patrimoniais e Balançetes de Verificação fornecidos pela Recuperanda

Para melhor exemplificar os saldos das contas que compõem o "DRE", apresenta-se, abaixo, a evolução gráfica dos saldos nos meses de novembro, dezembro e **janeiro de 2024**:

Av. Dr. Gastão Vidigal, 851 – sl. 04, Jardim Aclimação, Maringá-PR.

(44) 3225-9433 | contato@auxiliaconsultores.com.br



(i) Receita operacional bruta: Referida conta representa todos os recursos provenientes do serviço prestado pela Devedora e, no mês de **janeiro/24**, totalizou R\$ 1,787 milhões³.

(ii) Custos totais: Trata-se da soma de todos os custos necessários para a geração da receita operacional bruta, nela são incluídos os materiais aplicados na prestação de serviços, impostos, despesas administrativas e tributárias, resultados financeiros e provisões para IRPJ e CSLL. No mês de **janeiro/24** o custo total foi de R\$ 2,003 milhões.

(iii) Prejuízo do período: Trata-se do resultado apurado em cada exercício, identificando-se no presente mês de competência que as receitas foram menores que os custos totais, acarretando em prejuízo. No mês de **janeiro/24** a Devedora apresentou prejuízo no valor R\$ 216,20 mil.



³ O valor da Receita Operacional Bruta de 1.787,71 se refere ao mês de janeiro, enquanto o valor de dezembro que aparece como 22.227,77 acumula a soma dos movimentos de janeiro a dezembro, como já destacado anteriormente na nota explicativa. (Pg 12)

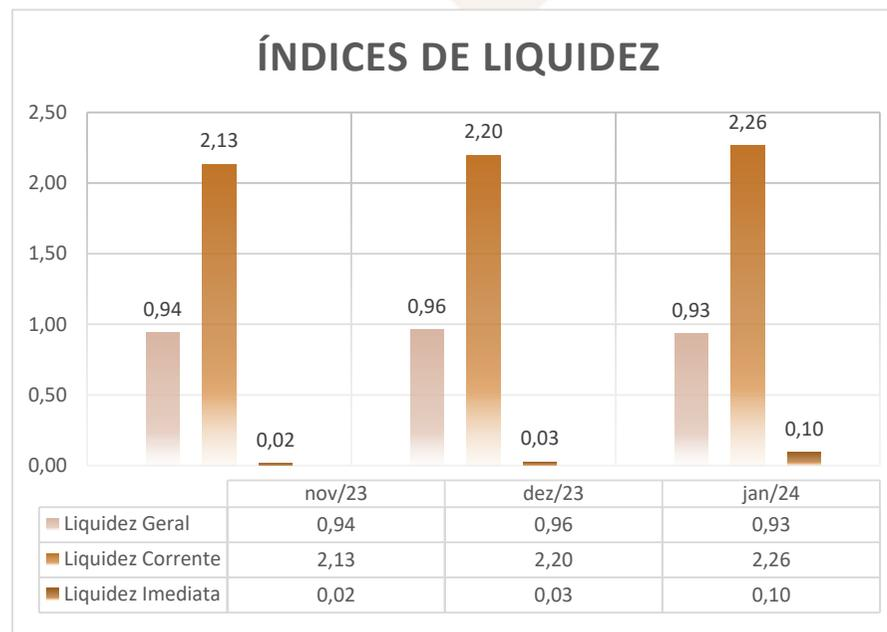


ÍNDICE DE LIQUIDEZ: No que se refere ao índice de liquidez da Devedora em análise, o qual corresponde a um indicador financeiro que revela o recurso disponível pela Devedora para quitar as obrigações com terceiros, nota-se que nos meses de novembro, dezembro e **janeiro de 2024** foram apresentados os índices abaixo, subdivididos em (i) liquidez geral; (ii) liquidez corrente; e, (iii) liquidez imediata, conforme gráfico abaixo:

(i) Liquidez geral: 0,93 - é um indicador financeiro que demonstra a capacidade de pagamento da Devedora a longo prazo, assim, quanto maior for o índice de liquidez geral, melhor será a situação financeira da empresa.

(ii) Liquidez corrente: 2,26 - é um indicador financeiro que mostra a capacidade de uma empresa de quitar todas suas dívidas a curto prazo, ou seja, é a relação entre os valores previstos de entrada em caixa e também de saída, nesse caso, em um curto horizonte de tempo.

(iii) Liquidez imediata: 0,10 - é um indicador utilizado para mensurar a capacidade de uma empresa de arcar com as suas dívidas no momento imediato, ou seja, o capital disponível que pode ser utilizado imediatamente.



Av. Dr. Gastão Vidigal, 851 – sl. 04, Jardim Aclimação, Maringá-PR.

(44) 3225-9433 | contato@auxiliaconsultores.com.br



EBITDA: Este índice corresponde a quantidade de recursos que a empresa gera apenas em suas atividades principais, sem contar a rentabilidade de investimentos ou descontos de impostos, desta forma, quando a empresa apresenta EBITDA positivo, significa que a vida financeira da empresa está saudável, quando o EBITDA é negativo, significa que a empresa está passando por dificuldade financeira. No caso da Devedora em análise, em **janeiro/24**, o EBITDA acumulado apresentado foi de R\$ 135,64 mil negativo:



VI. INFORMAÇÕES ADICIONAIS

Na data de 23 de janeiro de 2024 a Administração Judicial, por meio dos sócios Henrique Cavalheiro Ricci e Renata Paccola Mesquita, realizou visita técnica junto à sede da Devedora, estando presente o sócio Tiago Marins Alcamim, a Sra. Camila Alcamim, Diretora de Engenharia da Devedora, e seu advogado André Lawall Casagrande.

Av. Dr. Gastão Vidigal, 851 – sl. 04, Jardim Aclimação, Maringá-PR.

(44) 3225-9433 | contato@auxiliaconsultores.com.br



Após esclarecer o intuito das visitas periódicas, se ressaltou a importância de se esclarecer pontos relevantes discriminados na contabilidade, ajustando-a de maneira mais fidedigna à realidade da empresa.

Na reunião, por mais uma oportunidade, reiterou a necessidade de envio de todo e qualquer documento comprobatório dos créditos listados na lista de credores do art. 52º, §1º da lei 11.101/2005, possibilitando a realização do trabalho de verificação de crédito por esta Administradora Judicial.

VII. CONCLUSÃO

Sendo o que tinha a relatar para o momento, a Administração Judicial permanece à inteira disposição deste d. Juízo, bem como de todos os interessados para prestar quaisquer outros esclarecimentos que porventura se fizerem necessários.

AUXILIA CONSULTORES

Henrique Cavalheiro Ricci | OAB/PR 35.939

Av. Dr. Gastão Vidigal, 851 – sl. 04, Jardim Aclimação, Maringá-PR.

(44) 3225-9433 | contato@auxiliaconsultores.com.br

